

MANUAL PENGGUNA

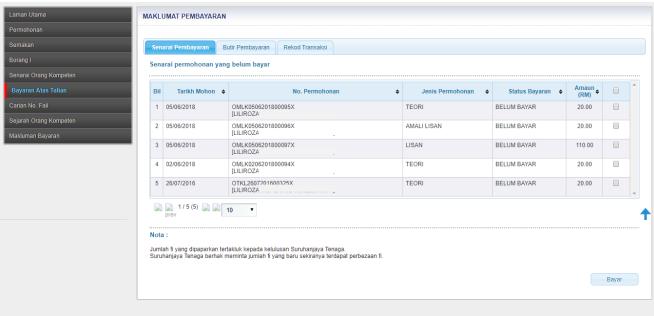
BAYARAN ATAS TALIAN (ONLINE PAYMENT)

Kandungan

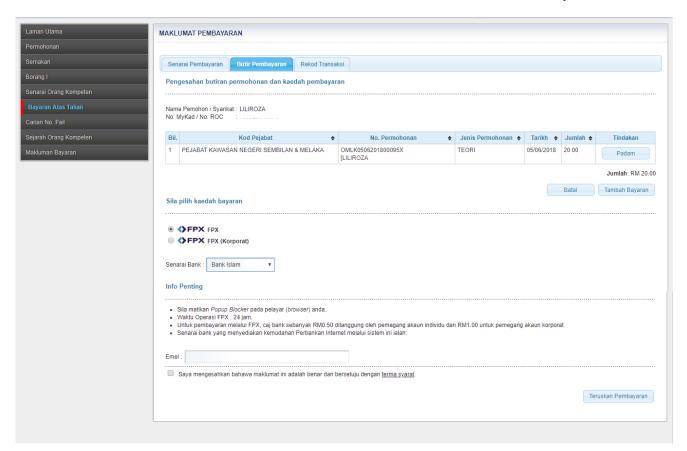
Bayaran Atas Talian	3
·	
Rekod Transaksi Bayaran Atas Talian	7

Bayaran Atas Talian

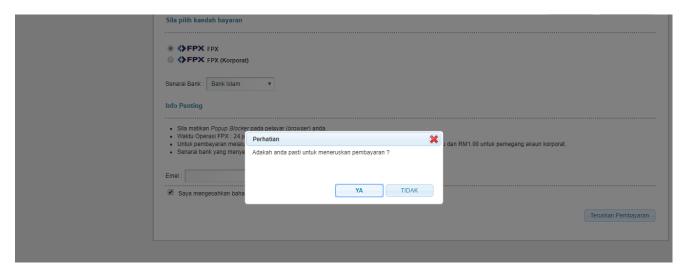




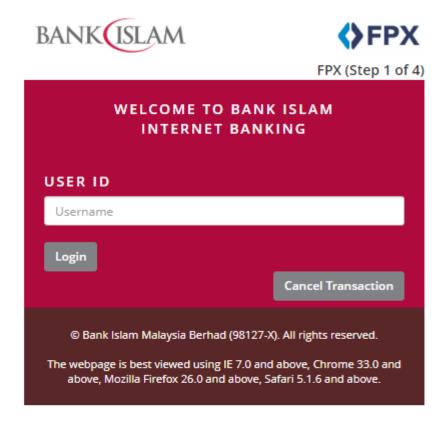
- 2. Pada tab **Senarai Pembayaran**, akan dipaparkan senarai permohonan yang boleh dibayar secara atas talian.
- 3. Pilih rekod yang hendak dibayar dan klik pada butang Bayar.
- 4. Pengesahan butiran dan kaedah pembayaran akan dipaparkan.



- 5. Pilih jenis kaedah pembayaran sama ada FPX Individu (< RM 30,000) atau FPX Koporat (< RM 1,000,000.00).
- 6. Pilih bank pada pilihan Senarai Bank.
- 7. Tandakan pada bahagian pengesahan (Saya mengesahkan bahawa maklumat ini adalah benar dan bersetuju dengan terma syarat.)
- 8. Klik butang **Teruskan Pembayaran**. Sila pastkan *pop-pup blocker* tertingkap (*Browser*) dimatikan terlebih dahulu.



9. Klik butang **YA** pada *popup* mesej untuk meneruskan proses pembayaran.



10. Sistem *online banking* yang dipilih akan terpapar. Lengkapkan proses transaksi bayaran seperti biasa.



11. Selepas pembayaran berjaya, skrin *Payment Details* akan dipaparkan. Sila cetak butiran, dan klik butang *Clik Here to Complete Your Transaction* untuk kembali ke sistem ECOS.



SLIP TRANSAKSI

Status Transaksi : GAGAL

ID Transaksi ECOS : 12019M0040338 ID Transaksi FPX : 1911181528420331 Tarikh & Masa : 18/11/2019 03:11:35

Jumlah Bayaran (RM) : 20.00

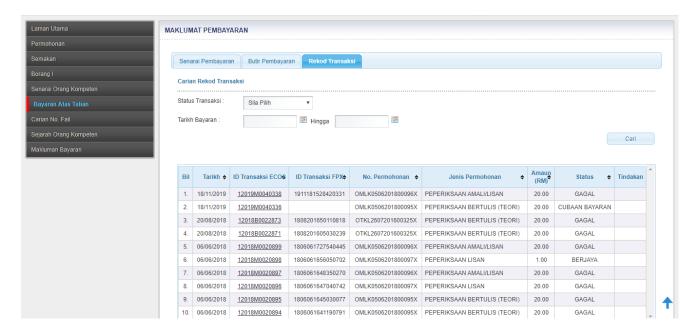
Nama Pemohon / Syarikat : LILIROZA MOHD JAIS

No. Mykad / No. ROC : 750926015074

BIL	PEJABAT KAWASAN ST	NO PERMOHONAN	JENIS PERMOHONAN	TARIKH	JUMLAH (RM)
1	PEJABAT KAWASAN NEGERI SEMBILAN & MELAKA	OMLK0506201800096X	PEPERIKSAAN AMALI/LISAN	18/11/2019	20.00

12. Slip Bayaran Atas Talian ECOS akan dipaparkan. Sila cetak dan simpan slip bayaran untuk rujukan. Resit rasmi akan dikeluarkan oleh Suruhanjaya Tenaga.

Rekod Transaksi Bayaran Atas Talian



13. Pada menu Senarai Bayaran, tab Rekod Transaksi akan dipaparkan senarai rekod bayaran atas talian yang telah dibuat.